



令和6年度入試

大商学園高等学校 入 試 要 項

インターネットによる出願情報登録の手引き付き

出願手続きの流れ

24h

出願期間内なら
24時間OK!

クレジットカード・
コンビニ・ペイジー
で受験料が支払える!

スマートフォン
PC・タブレット
から出願可能

STEP.1

本校HP出願サイトへアクセス

マイページをつくる

STEP.2

出願情報の登録

「申込内容確認書」を中学校に提出

STEP.3

受験料の支払い方法の選択

A クレジットカード支払い
(オンライン決済) を選択

B コンビニ
支払い
を選択

C ペイジー
による
金融機関
ATM
支払い
を選択

支払い番号の確認

コンビニ
で支払い
金融機関
ATMで
支払い

支払い完了メールの確認

STEP.4

入学志願書・受験票の印刷

中学校に提出(顔写真を貼付)

入学志願書と受験票を切り離す

入学志願書
受験票

本校に郵送
試験当日に持参

① 募 集

募集人員

普通科	特進コースⅠ類	計 320 名
	特進コースⅡ類	
	情報クリエイティブコース	
	進学コース	
商業科		40 名
合 計		360 名

回し合格について

合格点に満たなくて回し合格を希望した場合、以下の図の通りの回し合格となります。

特進コースⅠ類 → 特進コースⅡ類
特進コースⅡ類 → 進学コース
情報クリエイティブコース → 進学コース・商業科
進学コース → 商業科

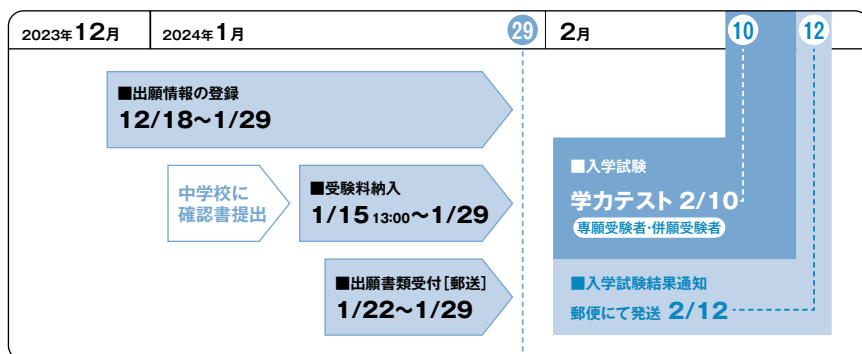
出願資格

令和6年3月中学校卒業見込者・卒業した者

② 出願までの流れ

大商学園高等学校では、インターネットを利用した出願情報登録が必要になります。
以下をご確認いただき、ご準備をお願いいたします。

入学試験までの流れ



出願情報の登録

インターネットを利用して出願情報を登録します。
必ず、中学校の先生に登録の確認をしてから始めてください。



登録方法は
3ページから

ご家庭にインターネット環境・プリンターがない場合

2023年12月25日(月)~27日(水)・2024年1月9日(火)~12日(金)(10:00~16:00)
本校のパソコン・プリンターをご利用いただくことも可能です。事前に高校入試広報部まで来校日時をご連絡ください。

出願書類受付

提出方法は各中学校の指示に従ってください。

出願期間 2024年1月22日(月)~2024年1月29日(月)

出願書類 以下の出願書類(2点)を、提出してください。

① 入学志願書

受験料納入後、受験番号が記載された入学志願書を印刷してください。
その入学志願書に、写真を貼付のうえ中学校長印を押印し、必ず受験票部分を切り離して提出してください。

② 個人報告書

中学校の先生が私学様式の用紙に必要事項を記入し、中学校長が証明したものを厳封して提出してください。

③ 入学試験

受験料 20,000 円

入試日・選考方法

■学力考査（5教科各 50 分）と個人報告書の総合判定

学力 テスト	2024 年 2 月 10 日（土） 午前 8 時 35 分集合							
	7:30	8:35 ~ 8:40	9:00 ~ 9:50	10:10 ~ 11:00	11:20 ~ 12:10	12:10 ~ 12:45	12:50 ~ 13:40	14:00 ~ 14:50
	開門時間	集合・点呼	国語	英語	数学	昼食	社会	理科

※当日は分散下校のため学力テスト終了時刻より遅くなります。

持参する物

- ☐ 受験票 ☐ 筆記用具 ☐ 上履
- ☐ 昼食
- ☐ 時計（計時機能のみのものに限り）

④ 合格発表

郵送 2024 年 2 月 12 日（月）発送

⑤ 入学手続き

納入金

入 学 金	200,000 円
宿泊研修会費	25,000 円
iPad 代金 他	75,000 円
合 計	300,000 円

授業料（施設費を含む）580,000 円（年間）

その他諸経費（制服等制成品を含む）約 220,000 円（年間）※本年度は変更になる場合があります。

納入日 専願 2024 年 2 月 15 日（木）まで 併願 2024 年 3 月 21 日（木）まで

集合日 専願 2024 年 2 月 25 日（日） 併願 2024 年 3 月 22 日（金）

※上記納入日までに本校ホームページでご確認の上、お支払いを完了してください。

※入学手続きから入学式までの日程は、入学試験結果通知書送付時に同封の冊子にてお知らせします。

※一旦納めた検定料、入学金は理由の如何にかかわらず返還できません。

⑥ 納付金

初年度納付金一覧

入学後に要する費用（2023 年度実績）※本年度は変更になる場合があります。

学 費	授業料	550,000 円	支払方法： 学費、諸費は、毎年 4 月、8 月、1 月にゆうちょ銀行口座からの自動引落としとなります。 ※授業料に対しては、国・府県から就学支援金等が給付される制度があります。 ※預かり金は、模擬試験・検定試験受験料、iPad 利用料、生徒会費、宿泊行事費（修学旅行を除く）、授業で使用する問題集費等に使用します。コースによって 60,000 円～100,000 円と金額が異なります。 ※修学旅行に関する費用は別途必要。
	施設費	30,000 円	
諸 費	PTA 会費	8,000 円	
	学級預かり金	約 100,000 円	
	後援会費	12,000 円	
合 計		700,000 円	

※新型コロナウイルス・インフルエンザの罹患による受験当日の欠席への対応は後日ホームページへ掲載いたします。

インターネットによる出願情報登録の手引き

大商学園高等学校への出願にはインターネット出願情報登録が必要となります。
在籍中学校の先生に登録の確認後、このガイドを見ながら出願準備を始めてください。

⑦ 出願情報の登録

- ご家庭にインターネット環境がない場合は本校にご相談ください。※ 1P 参照
- 本校のイベント予約をされたことのある場合は、STEP.2 からご覧ください。

STEP 1. 出願サイトにアクセスしてマイページをつくる

- ① 本校公式ホームページのリンクから、
出願サイトへアクセス



ホームページ QR

- ② 【はじめての方はこちら】をクリックし、
メールアドレスを登録
〔重要〕緊急の連絡などを行う場合がありますので、
できる限り毎日確認されるメールアドレスをご登録ください。

自動で返信されるメールに記載の確認コードを確認し、
名前とパスワードを登録

- ③ 登録が完了された方は、マイページにログイン



STEP 2. 出願情報を登録する 2023年12月18日~2024年1月29日

- ① マイページから【新規申込手続きへ】をクリック



- ② 高等学校入学試験を選択し「次へ」をクリックしていた
だと、個人情報の確認が表示されますので、最後まで
お読みいただき「同意して次へ」をクリック



※画面はイメージサンプルです。実際の出願時に変更される場合があります。

③ 画面の指示に従って入力

- ※入力していただいた志願者の住所に可否通知を送付します
- ※志願者名は当サイトで表示される漢字で登録してください

④ 【試験選択画面へ】をクリック

⑤ 「専願 / 併願」・「志望学科・コース」を選択してください

⑥ 「検索された試験」の【選択】をクリック

⑦ 【保存して中断する】をクリックし、マイページに戻る。
マイページに申込履歴が表示されますので
「申込確認」をクリック

⑧ 登録内容を確認し、間違いがなければ「申込内容確認書」をクリック

中学校の先生の指示に従い「申込内容確認書」を提出、
内容を確認してもらいましょう

※ PDF ファイルの保存・印刷方法は、お使いの機器や
ソフトウェアによって異なりますので、
取り扱い説明書などをご確認ください

※保存した PDF ファイルは、コンビニのマルチコピー機でも
印刷可能です（7P 参照）

申込内容確認書
(見本)

※画面はイメージサンプルです。実際の出願時に変更される場合があります。

⑧ 受験料納入

STEP3. 受験料を納入する 2024年1月15日～2024年1月29日

中学校の先生による「申込内容確認書」の確認後

①マイページの【続きから】をクリック

②お支払い画面で支払い方法を選択

③【確認画面へ】をクリック

受験料のお支払い方法

Aクレジットカードによるオンライン決済

(決済手数料が必要です)

クレジットカード番号など必要な情報を入力し、決済を完了させます。クレジットカードによるオンライン決済にて、24時間、受験料のお支払いが可能です。

●ご利用いただけるクレジットカード



Bコンビニでのお支払い (支払い手数料が必要です)

出願登録後、払込票を印刷し (番号を控えるだけでも可)、選択したコンビニにてお支払いを済ませてください。お支払い後に受け取る「お客様控え」はご自身で保管してください。

●ご利用いただけるコンビニ



Cペイジー対応金融機関 ATMでのお支払い

(支払い手数料が必要です)

ペイジー対応金融機関 ATMでのお支払いができます (ペイジーマークが貼ってあるATMでご利用いただけます)。

④画面の指示にしたがって入力

※画面イメージはクレジットカードでお支払いの場合

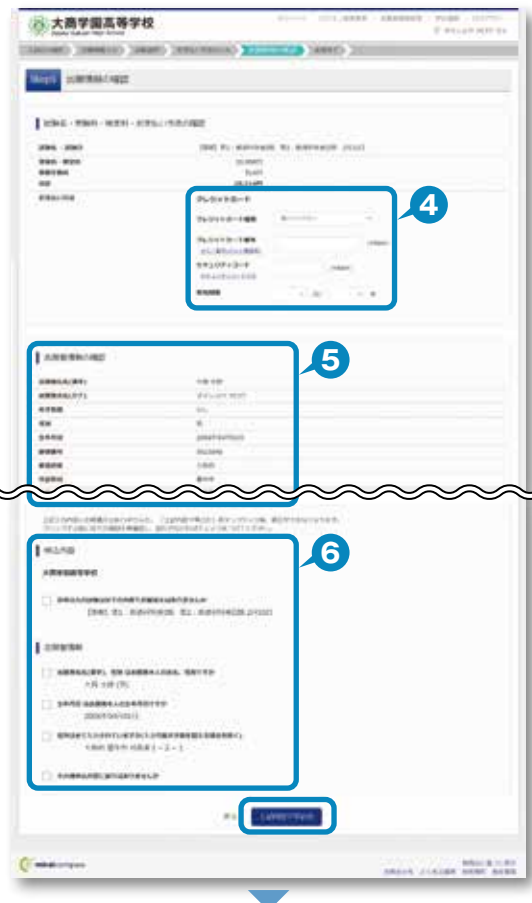
※いずれの支払い方法でも受験料とは別に手数料がかかりますので、ご了承ください

⑤入力した内容をもう一度確認

⑥申込内容などに誤りがなければ

チェックをつけ、【上記内容で申込む】をクリック

※この操作以降は内容の変更ができません



※画面はイメージサンプルです。実際の出願時に変更される場合があります。

⑦登録されたメールアドレスに届いた通知を確認

⑧【マイページ（受験票出力）へ】をクリックし、マイページに戻る

※コンビニ・ペイジー支払いの場合のみ受験料の支払い後、登録されたメールアドレスに支払い完了メールが届きます



STEP4. 出願書類を印刷する

①受験料の支払いが確認されると、マイページに受験票ボタンが表示されます。

【受験票】をクリック

※コンビニやペイジー（ATM）支払いの場合は、支払いが完了するまで表示されません



②【「受験票」表示】をクリックし、受験票を印刷

※ PDF ファイルの保存・印刷方法は、お使いの機器やソフトウェアによって異なりますので、取り扱い説明書などをご確認ください

※保存した PDF ファイルは、コンビニのマルチコピー機でも印刷可能です（7P 参照）



③保護者印を押印

④顔写真を2箇所貼付
（タテ 4cm・ヨコ 3cm）

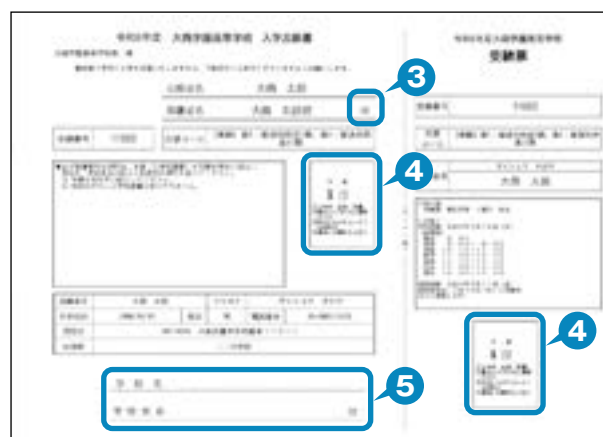
⑤中学校に提出し、校長印を押印

⑥受験票を切り離す

⑦左側の「入学志願書」を出願期間内に本校へ提出

※出願方法は、中学校の指示に従ってください

⑧右側の「受験票」は保管し、受験当日に持参



※画面はイメージサンプルです。実際の出願時に変更される場合があります。

インターネット出願に関するお問合せ

募集要項に関するお問合せ

大商学園高等学校 06-6862-5223 (代)

システム・操作に関するお問合せ

出願サイトの「お問合せ先」のリンクからご確認ください。

スマートフォン・タブレットから印刷する方法



スマートフォンやタブレットから出願手続きを行い、印刷するには、次の方法があります。

①家庭用プリンタで印刷する

Wi-Fi 接続や通信でのデータ送信が可能な場合、お持ちのプリンタで印刷できます。
設定方法についてはプリンタの取扱説明書をご覧ください。

②コンビニエンスストアで印刷する

①マイページの「申込履歴」の右側の**受験票ボタンをクリック**すると、ダウンロード画面が出てきます。



②画面の左下にある「**コンビニエンスストアでプリントする方はこちら**」をクリックします。



③プリント予約の画面の「**受験票の予約へ**」をクリックします。



④店舗選択画面で**印刷するコンビニを選択し**、「**次へ**」ボタンをクリックします。



⑤利用規約を確認し、「**同意する**」に**チェック**をしてから「**プリントを予約する**」をクリックします。



⑥予約完了画面の「**プリント予約番号**」を控えて、予約したコンビニ店舗の端末に入力・印刷します。



中学生及び保護者対象の行事

クラブ体験	9月24日(日)	午前9時	本校で実施、要予約
授業体験	10月1日(日)、10月15日(日)	午前10時	本校で実施、要予約
入試説明会	10月29日(日)、11月19日(日)、 11月26日(日)、12月17日(日)	午前10時	本校で実施、要予約
出張説明会 (予約不要)	10月21日(土)	午前10時～午後3時	西宮市プレラホール 5F 会議室
	10月21日(土)	午前10時～午後3時	伊丹市立図書館ことば蔵 B1F 多目的室1
	10月22日(日)	午前10時～午後3時	アステ川西 6F 市民プラザ
	10月22日(日)	午前10時～午後3時	宝塚ソリオ2 4F 宝塚市男女共同参画センター・エル



大商学園高等学校

